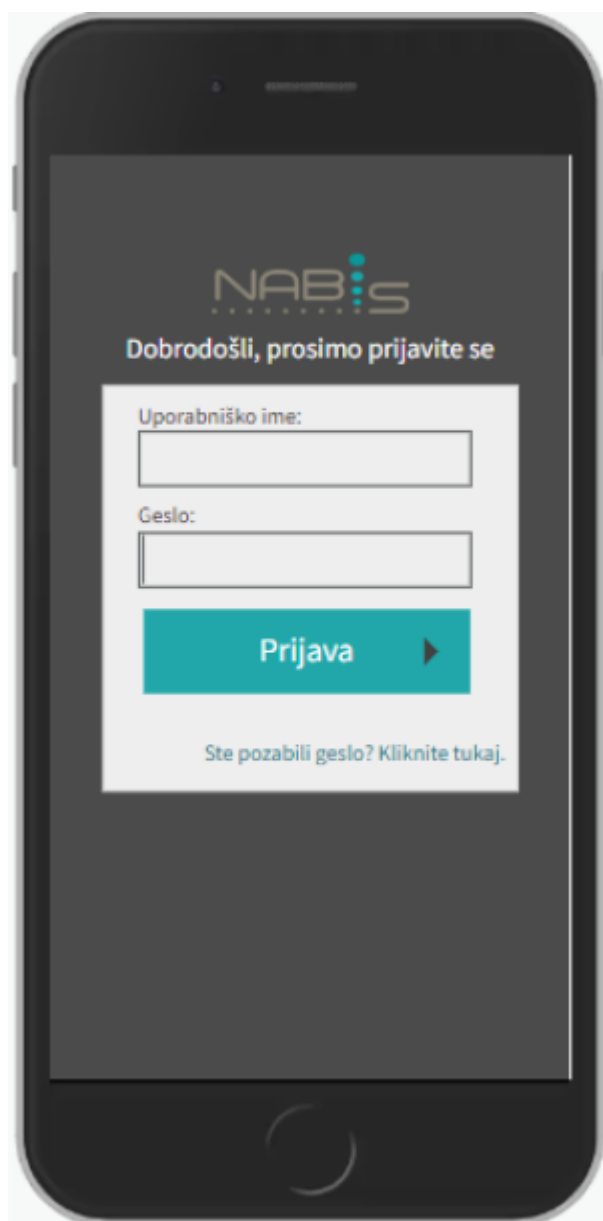


Predloge - mobilna verzija

Mobilna verzija je testirana na novejših androidih in ios-ih. Ker je ogromno operacijskih sistemov na telefonih in lahko vsak malo drugače deluje priporočamo v kolikor je prikazano karkoli drugače, kot na spodnjih slikah, nam sporočite in bomo poskusili urediti.

1. Prijava

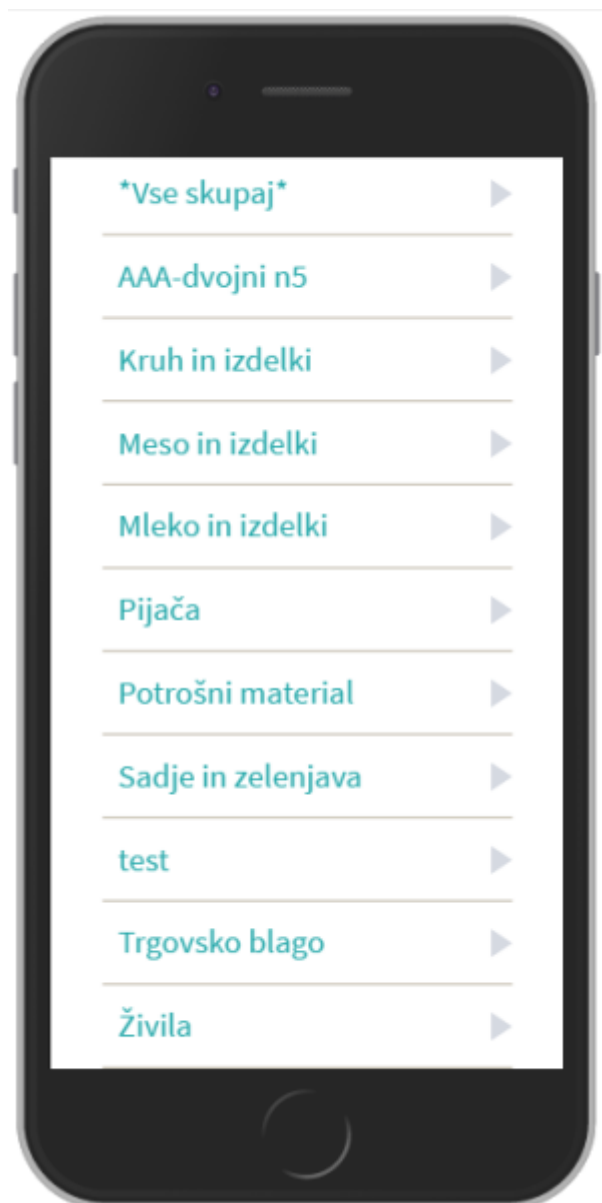
Prijava mora biti omogočena s strani administratorja, ko je to urejeno se lahko prijavimo enako v brskalnik telefona na <http://nabis.si/narocila>






2. Izbira predlog


Predloge morajo biti prej pripravljene preko računalnika, sicer je seznam prazen. Na prvi strani je

seznam predlog.



2. Vnos količin

Ko kliknemo na izbrano predlogo se pokažejo artikli z vnosnimi polji količin . Enote mere so označene z modrim  znakom, ki pomeni, da so količine celoštevilčne in zelene , ki pomenijo, da je možen vnos celih in decimalnih števil. V kolikor ti dve pravili ignoriramo in vnesemo decimalno število

 Vnesite veljavno vrednost.
Najbližji veljavni vrednosti sta 2 in 3.

tam kjer to ni mogoče se pojavi opozorilo
vnesti s piko ali vejico, odvisno kaj ponuja naprava.

Decimalna števila je možno

Left Screen (Shopping Cart):

Item	Quantity	Unit	Status
ANANAS	10	KG	Green dot
BANANE	20	KG	Green dot
BUČKE		KG	Green dot
COCA COLA 0,25 ST.	48	KOS	Blue dot
COCKTA 0,25 ST.	40	KOS	Blue dot
ČEVAPČIČI PRIPRAVLJENI		KG	Green dot
ČISTILO ZA SANITARIJE		KOS	Blue dot
ČISTILO ZA ODSTRANJEVANJE MAŠČOB	1	KOS	Blue dot
ČISTILO ZA ODTOK			

Right Screen (Checkout):

WHISKY JACK DANIELS KOS ☒

WHISKY JAMESON KOS ☒

ZOBOTREBCI PROSTI KOS ☒

Pošlji ▶

Prejemnik: VSI SKUPAJ

Dodatna navodila in/ali opombe:

Mleko trajno 1,6% 12kos

Solata endivija 0,5kg

3. Pošiljanje predloge v košarico

Ko smo izpolnili količine v zelenih artiklih še lahko na dnu strani napišemo opombo, v primeru, da

Dodatna navodila in/ali opombe:

Mleko trajno 1,6% 12kos
Solata endivija 0,5kg

iskanega artikla ni v seznamu.

Na koncu pošljemo predlogo s klikom na gumb **Pošlji** ▶. Predloga artiklov se pošlje osebi, ki je napisana pod gumbom „Pošlji“. Če je vse pravilno izvedeno se pojavi napis

Artikli so poslani, prejemnik: IGOR

in nas sistem postavi na seznam predlog.

Nadaljnja obdelava predlog je opisana [tukaj](#).

From:

<https://navodila.nabis.si/> - **Nabis navodila za uporabo**

Permanent link:

https://navodila.nabis.si/predloge_-_mobilna_verzija?rev=1486927289

Last update: **2017/05/06 20:29**