











Priprava predloge

Predlogo kreiramo tako, da najprej napolnimo košarico z želenimi izdelki in količinami. Kliknemo na ikono , da se prikaže urejanje. V prostor vpišemo ime predloge, ter uporabimo .


NABIS




Uvožena košarica (ID 483) IGOR, KUHINJA

 Košarica (5) pet, 12. 05. 2023 Ključne besede Moj račun

Predloge

Embalaža

 Uredi/Uvoz >>

 Odstrani Zamenjaj: Najcenejši

Vrednost: 783,78 (-14€)
DDV: 132,39
Skupajz DDV: 916,17

Pošlji: Dobavitelj

TRGOVINA CAR

2 art., skupno: 34,90 (-0,26€)

PoToSrČePeSoNe

Šifra	Naziv artikla	Zal.	Kol.	EM	Cena/EM	Pol.	Kol·Pol	Pak.	R%	Neto cena	Vrednost
54490086	+5% COCA COLA 0,25 L STEKL. TRGOVINA	∞	12	KOS	0,4268	1	12 KOS		0	0,43	5,12
3877000209040	0% ORANGINA 0,25 STEKLO REGULAR TR	∞	48	KOS	0,6204	1	48 KOS		0	0,62	29,78


Dodatna navodila/opombe


Uporaba predloge

Ko želimo naslednjič uporabiti predlogo, v meniju poiščemo shranjeno ime in predlogo priključimo s pritiskom na »Uredi/Uvoz«:

Predloge

Potrošni material









 Uredi/Uvoz >>

 z gumbom 

Če bomo uporabili predlogo v celoti takšno kot je samo pritisnemo gumb 

NABIS

Uvožena košarica (ID 483) IGOR, KUHINJA

 Košarica (5) pet, 12. 05. 2023 Ključne besede Moj račun

Predloga: Kruh in izdelki

Z označenimi artikli:

Cenejše - isti dobavitelj

Najcenejši

Kol. 0

Skrjij/Prikaži

Uvozi

Odstrani označene


Shrani vse

Tip	Količina	EM	V košarici	Najcenejši
<input checked="" type="checkbox"/> KAJZARICA 0,06	3	KOS	0	0% KAJZERICA MALA 60G PEKARNA DROBTINICA
<input type="checkbox"/> KRUH POLBELI ŠTRUCA	6	KOS	0	+70% POLBELI KRUH PEKARNA ŽEMLICA
<input type="checkbox"/> KRUH POLBELI ŠTRUCA REZ	3	KOS	0	+63% POLBELI KRUH - REZ. PEKARNA ŽEMLICA
<input checked="" type="checkbox"/> KRUH POLBELI ŠTRUCA REZ	5	KOS	0	0% KRUH ŠTRUCA POLBEL REZ PAK 1KG PEKARNA DROBTINICA
<input checked="" type="checkbox"/> KRUH RŽENI	10	KOS	0	KRUH RŽEN MŠ REZ PAK 1KG PEKARNA DROBTINICA
<input type="checkbox"/> KRUH ŠTRUCA BELA	3	KOS	0	KRUH ŠTRUCA BELA 1KG PEKARNA DROBTINICA
<input checked="" type="checkbox"/> TOAST	2	KOS	0	0% TOAST A 750G TRGOVINA RUS
<input checked="" type="checkbox"/> ŽEMLJA 0,055	10	KOS	0	ŽEMLJA BELA 55G PEKARNA DROBTINICA

+120% | ČISTILO DEZINF. DEZIKIM AL7 NEVTRALNO PET.1L || DOBAVITELJ 150


Urejanje predloge


Predloga se vedno shrani takšna, kot smo jo kreirali: enaki izdelki, količine in dobavitelji. Pred uvozom v košarico (naročanjem) jo lahko še uredimo. Možnosti so: a. Izbira izdelkov V predlogi so vsi izdelki


izbrani (kljukice levo). To lahko spremenimo tako, da uporabimo gumba  ali pa odstranimo posamične kljukice. Nadaljnje možnosti urejanja veljajo samo za izdelke, ki so obkljukani.

b. Urejanje predloge Za urejanje lahko uporabimo gumbe:




b1: Gumb  omogoča izbiro cenejšega izdelka pri istem dobavitelju


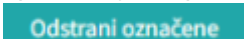
b2: Gumb  omogoča izbiro najcenejšega izdelka ne glede na dobavitelja (Nabis PRO za vse izdelke v predlogi poišče najnižje cene). Glede na to, da se ceniki ves čas spreminjajo se to možnost lahko uporabi vsakokrat, ko želite kupovati najceneje.



b3: Gumb  vsem izbranim izdelkom spremeni količino na 0.

b4: Gumb  vse izbrane izdelke doda v košaro.

c. Artiklom je možno spremeniti dobavitelja s pomočjo spustnega menija






Vse zgoraj opisane možnosti urejanja predloge so lahko za enkratno uporabo; lahko pa se spremenjena predloga shrani z novimi podatki za nadaljnjo uporabo z gumbom  ali .

d. Če želimo dodati izdelke v obstoječo predlogo, jih najprej damo v košarico, nato izberemo ime predloge  in uporabimo gumb 

e. Če želimo predlogo v celoti izbrisati jo izberemo  in uporabimo gumb



Brisanje predloge

Ko želimo zbrisati predlogo, kliknemo na ikono , da se prikaže urejanje. V meniju poiščemo shranjeno ime  in s pritiskom na gumb  predlogo začasno odstranimo. Izbrisana predloga se pomakne na sputnem dno spustnega seznama in je označena da je v košu. Tako ostane še 30 dni, nato se avtomatično izbriše.

Obnovitev izbrisane predloge

Predloge, ki so v košu se lahko v roku 30 dni še obnovijo.

Koš

Dobavitelj Sonček

izberemo



, odpremo



Uredi/Uvoz

in uporabimo gumb

Shrani vse

From:

<https://navodila.nabis.si/> - **Nabis navodila za uporabo**

Permanent link:

<https://navodila.nabis.si/predloge?rev=1577198724>

Last update: **2019/12/24 15:45**